

ანგარიშების სიასთან მუშაობა

პროგრამა დარიექსში არის ანგარიშების შემდეგი კატეგორიები: სტანდარტული, ორგანიზაციის, სასაქონლო/ძირითადი საშუალებების, თანამშრომლის, სალაროს, საბანკო ანგარიშის, პიროვნების.

1) განვიხილოთ სტანდარტული ანგარიშის დამატების ოპერაცია.

თუ გვინდა სტანდარტულ ანგარიშს, მაგალითად 1300-ს გავუხსნათ ქვეანგარიში 1391, ამისთვის არსებობს 2 მეთოდი:

ა) ან ვდგებით 1300-ზე და ვირჩევთ ღილაკს "შვილის დამატება" და შემდეგ გამოსულ ეკრანზე ვავსებთ შესაბამის ველებს:

და შენახვა/დახურვის ღილაკით ვინახავთ ამ ანგარიშს:

1300	მოკლევადიანი ინჟ
1310	მოკლევად.ინვესტ
1320	მოკლევად. ინვესტ
1330	გრძელვად. ინვესტ
1340	სატესტო
1390	სხვა მოკლევადიან
1391	სატესტო
1400	მოკლევადიანი მო

ბ) ან ვდგებით 1390-ზე(1300-ის ბოლო ქვეანგარიშზე) და ღილაკზე "ახალი" დაწკაპებით გამოსულ ეკრანზე ვავსებთ შესაბამის ველებს:

და შენახვა/დახურვის ღილაკით შევინახავთ ამ ოპერაციას. მივიღებთ ახალ დამატებულ ანგარიშს:

1300	მო
1310	მო
1320	მო
1330	გრ
1390	სხვ
1391	
1400	მო
1410	მო

ამ შემთხვევაში 1391 არის 1300-ის ქვეანგარიში და 1390-ის მოძმე ანგარიში

თუ გვინდა ახალი ანგარიშის დამატება, რომელიც არის 1300-ის ქვეანგარიში, მაგრამ მოქცეულია 1330-სა და 1390-ს შორის, მაგალითად, 1340, ამ შემთხვევაში, ვდგებით 1330-ზე, ვაწკაპებთ ღილაკს-ახალი და გამოსულ ეკრანზე ვავსებთ სურათზე მითითებულ ველებს:

ანგარიშების სია

ანგარიში

1000

1100

1110

1110 1

1120

1200

1210

1210 1

1210 2

1220

1230

1291

1290

1300

1310

1320

1330

1390

1400

ანგარიშის დამატება

ფაილი

შენახვა და დახურვა

ანგარიშის დამატება

კატეგორია: სტანდარტული

ანგარიში: 1340

ტიპი: აქტიური

დასახელება: სატესტო

სტილი:

მოკლე დასახელება:

კომენტარი:

მულტისავალუტო: ☒

გატარება კეთდება ნებისმიერ ვალუტაში. შესაძლებელია შედეგი მიიღება ბაზურ.

თარიღები

ანგარიშის გახსნა: 11.05.2020 16:35:5

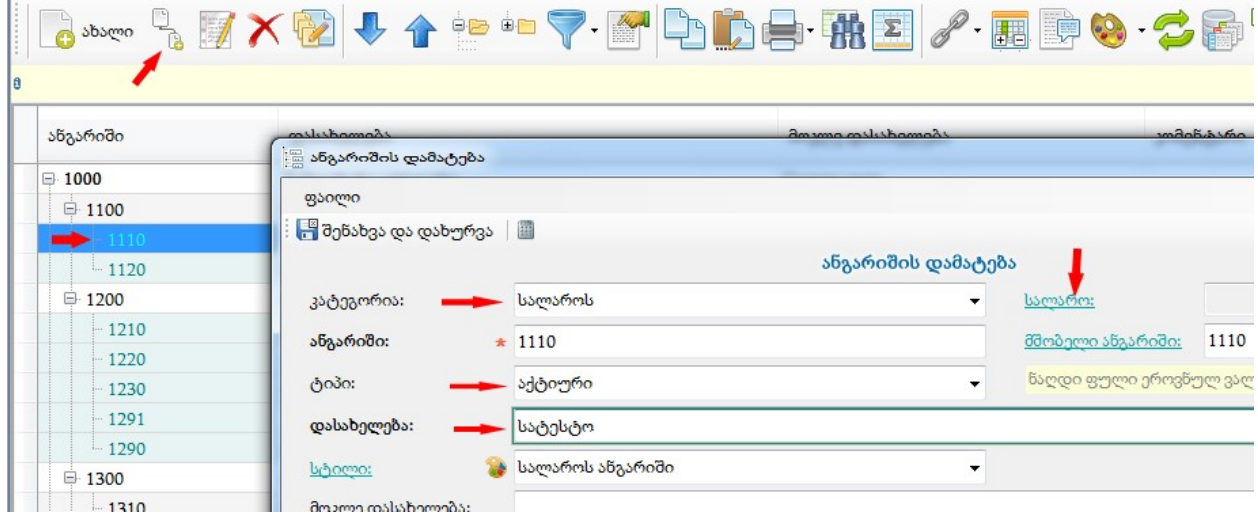
ანგარიშის დახურვა: 11.05.2020 16:35:5

შენახვა/დახურვის დილაკით შევინახავთ ამ ანგარიშს, რაც გამოიჩნდება ანგარიშების სიაში ასე:

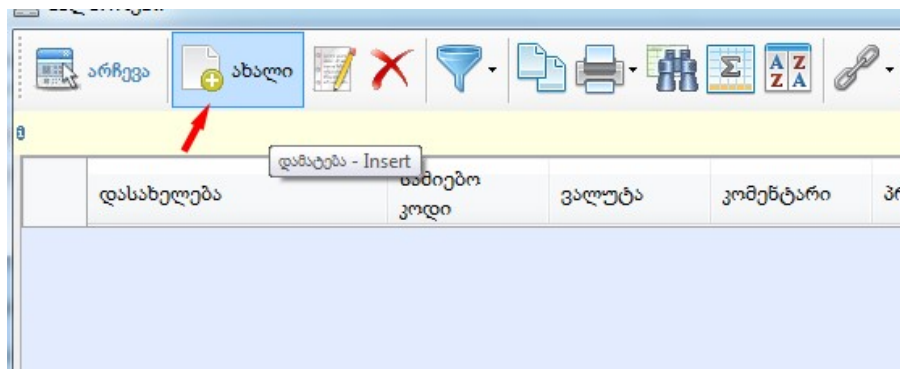
1290	ფული სხვა საბანკო ანგარიშზე
1292	234567 საქართველოს ბანკი
1300	მოკლევადიანი ინვესტიციები
1310	მოკლევად. ინვესტიც. საწარმო
1320	მოკლევად. ინვესტიციები
1330	გრძელვად. ინვესტიციები
1340	სატესტო
1390	სხვა მოკლევადიანი ინვესტიციები
1400	მოკლევადიანი მოთხოვნები

2) განვიხილოთ სალაროს ანგარიშის გახსნის მაგალითი, მაგალითად გვინდა 1110-ს გაუხსნათ ქვეანგარიში . ამისათვის არსებობს 2 მეთოდი

ა) დავდგებით 1110 ანგარიშზე და ვაწკაპებთ დილაკს-"შვილის დამატება" და გამოსულ ეკრანზე კატეგორიაში ავირჩევთ სალაროს და სურათზე მითითებულ ველებს შევავსებთ. ამის შემდეგ სალაროს ლინკზე დაწკაპებით



გავდივართ შემდეგ ეკრანზე, სადაც ღილაკზე-"ახალი"დაწკაპებით ვამატებთ ახალ საღაროს :



ახალი საღაროს დამატებისას გამოსულ ეკრანზე ვავსებთ სურათზე მითითებულ ველებს და შენახვა/დაბრუნვის ღილაკით ვინახავთ

საღარი

ფაილი

შენახვა და დახურვა

საღაროს კორექტირება

მთავარი

შენახვა და დახურვა Ctrl+S

დასახელება: * საღარი 1

სამიგო კოდი: 1

ვალუტა: GEL

დამატებითი ინფორმაცია:

ბუღალტერია

პროექტი:

ამის შემდეგ არჩევის ღილაკით ავირჩევთ ახალ დამატებულ საღაროს

საღარი

არჩევა

ახალი

დასახელება

სამიგო კოდი

ვალუტა

კომენტარი

საღარი 1

1

GEL

შემდეგ შევინახავთ

ანგარიშის დამატება

ფაილი

შენახვა და დახურვა

ანგარიშის დამატება

კატეგორია: საღარი

ანგარიში: * 1110 1

ტიპი: აქტიური

დასახელება: საღარი 1

სტილი: საღაროს ანგარიში

მოკლე დასახელება:

კომენტარი:

მულტისავალუტო: ☒ GEL

საღარი: საღარი 1

მომხმარებელი ანგარიში: 1110


ნაღდი ფული ეროვნულ ვალუტაში

გატარება კეთდება ნებისმიერ ვალუტაში. შედეგები მიიღება იმ ვალუტებში რაშიც გვასევე შედეგი მიიღება ბაზურ ვალუტაში გადაყვანილი ყველა ვალუტაში.

და ანგარიშების სიაში ასე დამატება ახალი ქვეანგარიში.

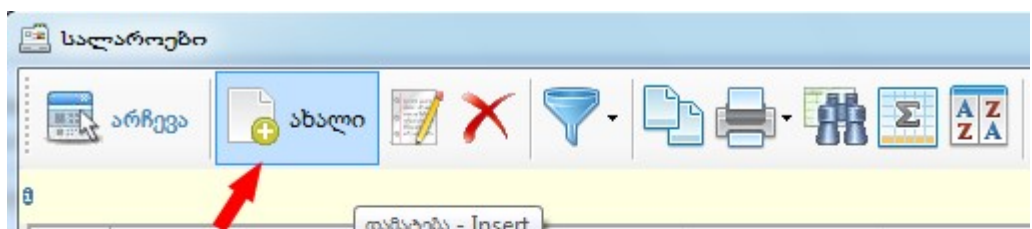
ანგარიში	დასახელება
1000	მიმდინარე აქტივები
1100	ნაღდი ფული სალაროში
1110	ნაღდი ფული ეროვნულ ვალუტაში
1110 1	სალარო 1
1120	ნაღდი ფული უცხოურ ვალუტაში
1200	ფული საბანკო ანგარიშებზე
1210	ეროვნული ვალუტა რეზიდენტ ბანკში
1220	უცხოური ვალუტა რეზიდენტ ბანკში
1230	უცხოური ვალუტა არარეზიდენტ ბანკში
1291	
1290	ფული სხვა საბანკო ანგარიშებზე
1300	მოკლევადიანი ინვესტიციები

ბ) ან ვდგებით 1110 1-ზე(როგორც 1100-ის ბოლო ქვეანგარიშზე) და ვაწკაპებთ ღილაკს-ახალი:



ანგარიში	დასახელება
1000	მიმდინარე აქტივები
1100	ნაღდი ფული სალაროში
1110	ნაღდი ფული ეროვნულ ვალუტაში
1110 1	სალარო 1
1120	ნაღდი ფული უცხოურ ვალუტაში
1200	ფული საბანკო ანგარიშებზე
1210	ეროვნული ვალუტა რეზიდენტ ბანკში
1220	უცხოური ვალუტა რეზიდენტ ბანკში

ამის შემდეგ გამოსულ ეკრანზე ვაწკაპებთ ღილაკს-ახალი:



დასახელება	სამიწეო კოდი	ვალუტა	კომენტარი
სალარო 1	1	GEL	

და შემდეგ ვავსებთ სურათზე მითითებულ ველებს და ვინახავთ:

საღარი

შენახვა და დაბრუნება

საღაროს დამატება

მთავარი შენახვა და დაბრუნება Ctrl+S

დასახელება: * საღარო 2

სამიუბო კოდი: 2

ვალუტა: GEL

დამატებითი ინფორმაცია:

ბუღალტერია

პროექტი:

შემდეგ ავირჩევთ ახალ დამატებულ საღაროს

საღაროები

არჩევა

ახალი

დასახელება	სამიუბო კოდი	ვალუტა
საღარო 1	1	GEL
საღარო 2	2	GEL

შემდეგ შევინახავთ

ანგარიშის დამატება

შენახვა და დაბრუნება

ანგარიშის დამატება

კაპიტალიზაცია და დაბრუნება Ctrl+S

ანგარიში: * 1110 2

ტიპი: აქტიური

დასახელება: საღარო 2

სტატუსი: საღაროს ანგარიში

მოკლე დასახელება:

საღარო: საღარო 2

მშობელი ანგარიში: 1110

ნაღდი ფული ეროვნულ ვალუტა

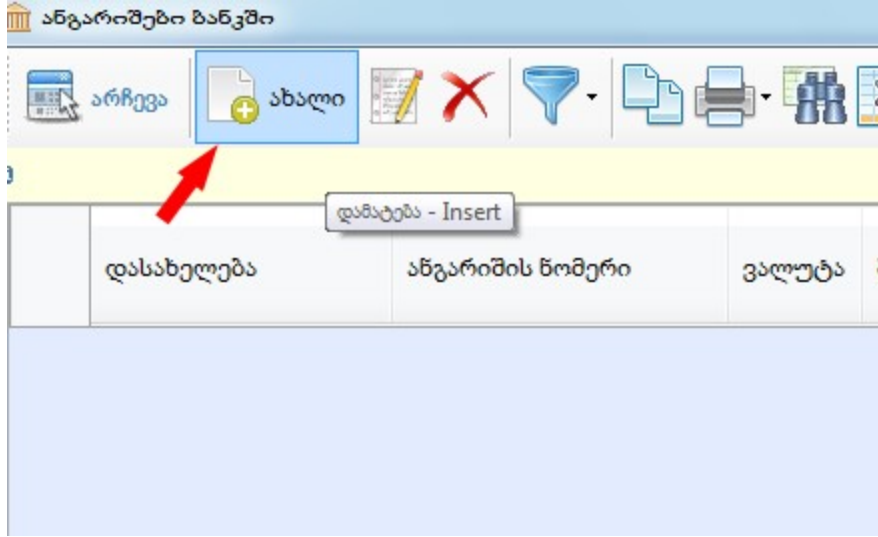
და ანგარიშების სიაში დაემატება ახალი საღაროს ანგარიშის ბუღალტრული ანგარიში:

ანგარიში	დასახელება
1000	მიმდინარე აქტივები
1100	წადდი ფული სალაროში
1110	წადდი ფული ეროვნულ ვალუტაში
1110 1	სალარო 1
1110 2	სალარო 2
1120	წადდი ფული უცხოურ ვალუტაში
1200	ფული საბანკო ანგარიშებზე
1210	ეროვნული ვალუტა რეზიდენტ ბანკ
1220	უცხოური ვალუტა რეზიდენტ ბანკში
1230	უცხოური ვალუტა არარეზიდენტ ბანკში
1291	
1290	ფული სხვა საბანკო ანგარიშებზე
1300	მოკლევადიანი ინვესტიციები
1310	მოკლევადიანი ინვესტიციები

3) განვიხილოთ საბანკო ანგარიშის ქვეანგარიშის გახსნის მაგალითი. მაგალითად 1210-ს გვინდა გავუხსნათ ქვეანგარიში

ა) ვდგებით 1210-ზე და ღილაკზე "შვილის დამატება" დაწკაპებით გამოვა ეკრანი, სადაც კატეგორიაში შესაბამისად ვირჩევთ საბანკო ანგარიშს, ვავსებთ მითითებულ ველებს და შემდეგ ვაწკაპებთ საბანკო ანგარიშის ლინკზე:

გამოსულ ეკრანზე დავამატებთ ახალს:



ახალის დამატებისას გამოვა ეკრანი, სადაც შევავსებთ შესაბამის ველებს და შევინახავთ შენახვა/დახურვის დილაკით

ამის შემდეგ გამოსულ ეკრანზე ავირჩევთ ახალ დამატებულ საბანკო ანგარიშს

ანგარიშები ბანკში

არჩევა ახალი შეცვლა წაშლით ფილტრი დამატება პრინტირება მონიტორინგი სტატუსი დაკავშირება

შეცვლა

	დასახელება	ანგარიშის ნომერი	ვალუტა	ბანკის დასახელება
▶	სატესტო	123456	GEL	სს "თიბისი ბანკი"

შემდეგ შევინახავთ შენახვა/ დახურვის ღილაკით:

ანგარიშის დამატება

ფაილი

შენახვა და დახურვა

შენახვა და დახურვა Ctrl+S

ანგარიშის დამატება

კატეგორია: საბანკო ანგარიშის

ანგარიში: * 1210 1

ტიპი: აქტიური

დასახელება: 123456 სს "თიბისი ბანკი"

სტილი: ბანკის ანგარიში

მოკლე დასახელება:

კომენტარი:

მულტისავალუტო: ☒ GEL

გატარება კეთდება ნებისმიერ ვალუტაზე ასევე შედეგი მიიღება

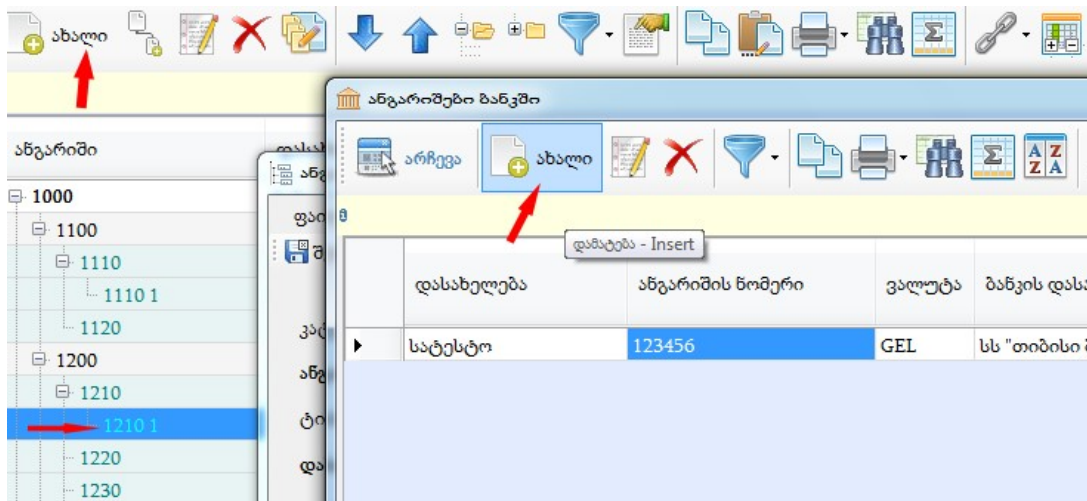
თარიღები

ანგარიშის გახსნა: ☒ 08.05.2020 19:07:4

და ანგარიშების სიაში გამოჩნდება ახალი დამატებული საბანკო ანგარიშის ბუღალტრული ანგარიში:

ანგარიში	დასახელება
1000	მიმდინარე აქტივები
1100	ნაღდი ფული სალაროში
1110	ნაღდი ფული ეროვნულ ვალუტაში
1110 1	სალარო 1
1120	ნაღდი ფული უცხოურ ვალუტაში
1200	ფული საბანკო ანგარიშებზე
1210	ეროვნული ვალუტა რეზიდენტ ბანკში
1210 1	123456 სს "თიბისი ბანკი"
1220	უცხოური ვალუტა რეზიდენტ ბანკში
1230	უცხოური ვალუტა არარეზიდენტ ბანკში
1291	
1290	ფული სხვა საბანკო ანგარიშებზე
1300	მოკლევადიანი ინვესტიციები
1310	მოკლევად.ინვესტ.საწარმ.ფასიან ქალაქდე
1320	მოკლევად. ინვესტიც.სახ.ფასიან ქალაქდე

ბ) ან დავდგებით 1210 1-ზე(როგორც 1210-ის ბოლო ქვეანგარიშზე) და ღილაკზე-ახალი დაწკაპებით გამოვა ეკრანი,სადაც ვაწკაპებთ ღილაკზე-ახალი



ამის შემდეგ გამოვა ეკრანი, სადაც ვავსებთ სურათზე მითითებულ ველებს და ვინახავთ შენახვა/ დახურვის ღილაკით

ორგანიზაციის ანგარიში ბანკში

ფაილი

შენახვა და დახურვა

ანგარიშის დამატება

მთავარი

შენახვა და დახურვა Ctrl+S

დასახელება: სატესტო 2

სამიგბო კოდი: 2

საბანკო ანგარიშის ზომერი: 456789

ბანკი: საქართველოს ბანკი

ვალუტა: GEL

დამატებითი ინფორმაცია:

ძირითადი: ☐

მოქმედი: ☒

შემდეგ გამოსულ ეკრანზე ავირჩევთ ახალ დამატებულ საბანკო ანგარიშს:

ანგარიშები ბანკში

არჩევა

ახალი

არჩევა	დასახელება	ანგარიშის ზომერი
	სატესტო	123456
▶	სატესტო 2	456789

ამის შემდეგ გამოსულ ეკრანზე ვაწკაპებთ შენახვა/დახურვის ღილაკს

ანგარიშის დამატება

ფაილი

შენახვა და დახურვა

ანგარიშის დამატება

კატეგორია: ანგარიშის დამატება

საბანკო ანგარიში: 456789

ანგარიში: 1210 2

მიმღები ანგარიში: 1210

ტიპი: აქტიური

ეროვნული ვალუტა რეზიდენტ ბანკი

დასახელება: 456789 საქართველოს ბანკი

სტატუსი: ბანკის ანგარიში

მოკლე დასახელება:

კომენტარი:

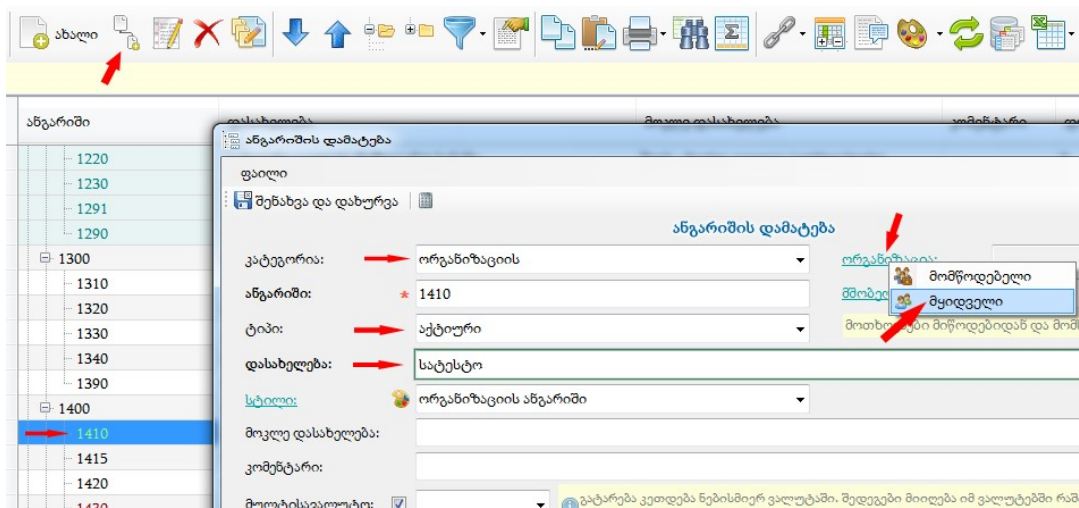
გატარება კეთდება ნებისმიერ ვალუტაში. შედეგები მიიღება იმ ვალუტებში რა

და ანგარიშების სიაში გამოჩნდება დამატებული ქვეანგარიში

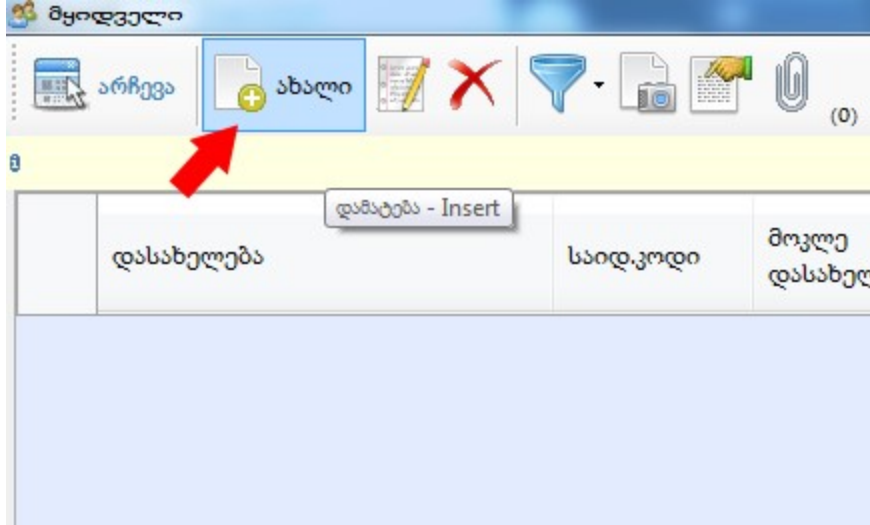
ანგარიში	დასახელება
1000	მიმდინარე აქტივები
1100	ნაღდი ფული სალაროში
1110	ნაღდი ფული ეროვნულ ვალუტაში
1110 1	სალარო 1
1120	ნაღდი ფული უცხოურ ვალუტაში
1200	ფული საბანკო ანგარიშებზე
1210	ეროვნული ვალუტა რეზიდენტ ბანკში
1210 1	123456 სს "თიბისი ბანკი"
1210 2	456789 საქართველოს ბანკი
1220	უცხოური ვალუტა რეზიდენტ ბანკში
1230	უცხოური ვალუტა არარეზიდენტ ბანკში
1291	
1290	ფული სხვა საბანკო ანგარიშებზე

4) განვიხილოთ ორგანიზაციის ანგარიშის დამატების ოპერაცია, მაგალითად გვინდა მყიდველის ანგარიშის 1410-ის ქვეანგარიშის გახსნა. ამისთვის

ავდგებით 1410-ზე და ვაწკაპებთ ღილაკზე " შვილის დამატება " და გამოსულ ეკრანზე კატეგორიაში ავირჩევთ ორგანიზაციას, ვავსებთ სურათზე მითითებულ ველებს და ორგანიზაციის ლინკზე დაწკაპებისას ავირჩევთ მყიდველს:

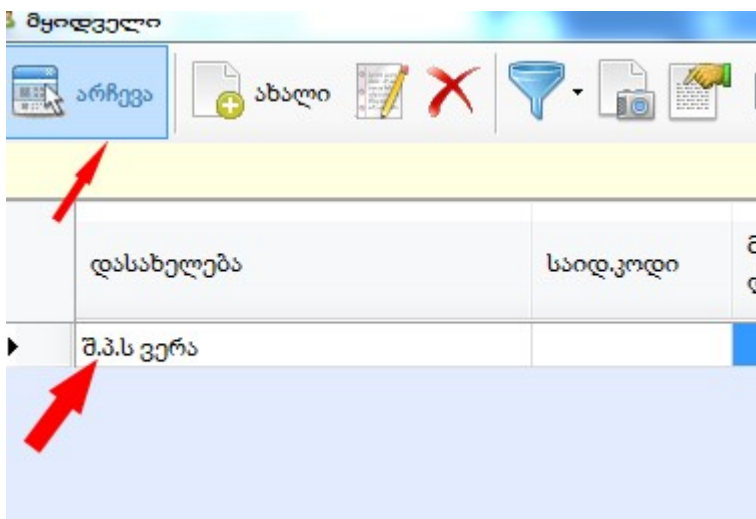


გამოსულ ეკრანზე ვამატებთ ახალ მყიდველს



ახალის დამატებისას გამოსულ ეკრანზე ვაკსებთ შესაბამის ველებს და შენახვის ღილაკით ვინახავთ: აქ უნდა გავითვალისწინოთ, რომ საძიებო კოდს ვუთითებთ იმ შემთხვევაში, თუ გვინდა, რომ 1410-ის ქვეანგარიში იყოს 1410 1. სხვა შემთხვევაში პროგრამა თვითონ მიანიჭებს ქვეანგარიშის ნომერს.

და შენახვის შემდეგ ავირჩევთ ახალ მყიდველს



ამის შემდეგ გამოსულ ეკრანზე შევინახავთ შენახვა/დახურვის დილაკით:

ანგარიშის დამატება

ფაილი
 შენახვა და დახურვა Ctrl+S

კატეგორია: ორგანიზაციის
 ორგანიზაცია: შ.პ.ს ვერა

ანგარიში: * 1410 1
 მშობელი ანგარიში: 1410

ტიპი: აქტიური
 მოთხოვნები მიწოდებიდან და მომ.

დასახელება: შ.პ.ს ვერა

სტილი: ორგანიზაციის ანგარიში

მოკლე დასახელება:

კომენტარი:

მულტისავალუტო: ☒

გატარება კეთდება ნებისმიერ ვალუტაში. შედეგები მიიღება იმ ვალუტებში რა ასევე შედეგი მიიღება ბაზურ ვალუტაში გადაყვანილი ყველა ვალ.

და ანგარიშების სიაში ასე დაემატება ახალი ანგარიში

1340	სატესტო
1390	სხვა მოვლევადიანი ინვესტიციები
1400	მოვლევადიანი მოთხოვნები
1410	მოთხოვნები მიწოდებიდან და მომ.
1410 1	შ.პ.ს ვერა
1415	საექვო მოთხოვნების კორექტირება
1420	მოთხოვნები შეკავშირე საწარმოს მ.
1430	მოთხოვნები საწარმოს პერსონალის
1432	თანამშრომლის დაზღვევები
1440	მოთხ. ხელმძღვ.და სამეთვ.ორგ.წევ

ბ) ან ვღებოთ 1410 1-ზე და დილაკზე"-ახალი" დაწკაპებით გამოდის ეკრანი, სადაც ავირჩევთ მყიდველს

ანგარიშების სია

ახალი
 მომწოდებელი
 მყიდველი

ანგარიში

1390
 1400
 1410
 1410 1
 1415
 1420
 1430
 1432
 1440

ანგარიშის დამატება

ფაილი
 შენახვა და დახურვა

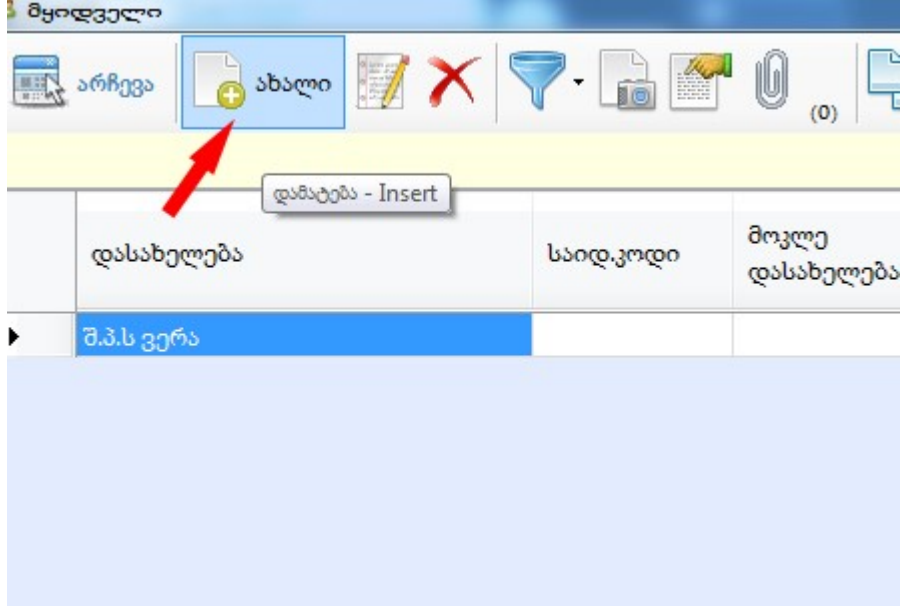
კატეგორია: ორგანიზაციის

ანგარიში: * 1410

ტიპი: აქტიური

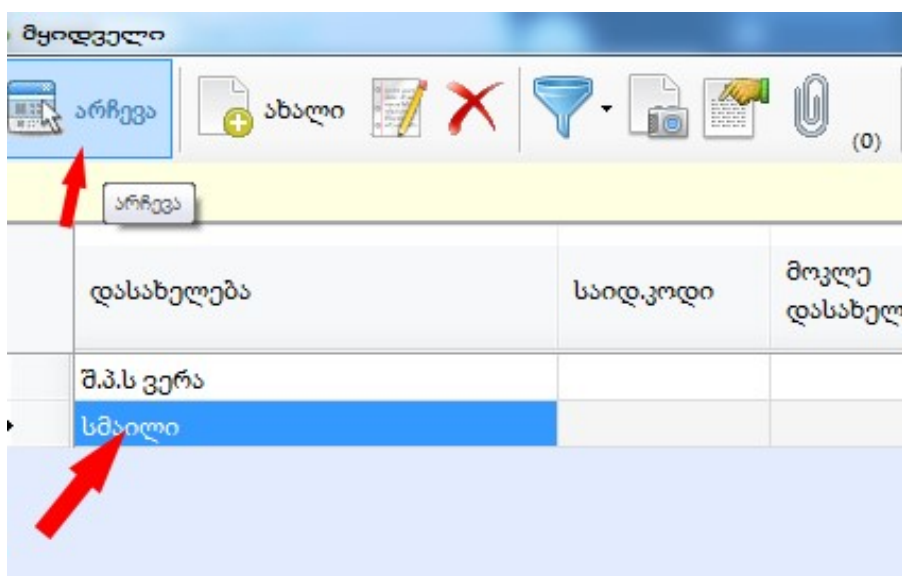
დასახელება:

შემდეგ გამოსულ ეკრანზე ვამატებთ ახალს:



და აქ ვავსებთ სურათზე მითითებულ ველებს და შენახვის ღილაკით ვინახავთ

ამის შემდეგ გამოსულ ეკრანზე ავირჩევთ ახალ დამატებულ მყიდველს



და შევინახავთ გამოსულ ეკრანზე შენახვის ღილაკით

ანგარიშის დამატება

დაილი

შენახვა და დაბრუნება

ანგარიშის დამატება

კატეგორია: ორგანიზაციის

ანგარიში: * 1410 2

ტიპი: აქტიური

დასახელება: სმაილი

სტილი: ორგანიზაციის ანგარიში

მოკლე დასახელება:

კომენტარი:

მულტისავალუტო: ☒

გატარება კეთდება ნებისმიერ ვალუტაში. შედეგები მიიღება იმ ვალუტებში რაშიც ასევე შედეგი მიიღება ბაზურ ვალუტაში გადაყვანილი ყველა ვალუტაში.

ანგარიშების სიაში ახალი დამატებული მყიდველის ანგარიში ასე აისახება:

ანგარიში	დასახელება
1390	სხვა მოკლევადიანი ინვესტიციები
1400	მოკლევადიანი მოთხოვნები
1410	მოთხოვნები მიწოდებიდან და მომსახურებიდან
1410 1	შ.პ.ს ვერა
1410 2	სმაილი
1415	საექვო მოთხოვნების კორექტირება
1420	მოთხოვნები მეკავშირე საწარმოს მიმართ
1430	მოთხოვნები საწარმოს პერსონალის მიმართ
1432	თანამშრომლის დაზღვევები
1440	მოთხოვნები საწარმოს ორგანიზაციის მიმართ

მომწოდებლის ანგარიშის დამატებისთვის ვდგებით 3110 ანგარიშზე და ანალოგიურად ვამატებთ ახალ ანგარიშს, მხოლოდ ორგანიზაციის ლინკზე დაწკაპებისას ვირჩევთ მომწოდებელს

ანგარიშის დამატება

დაილი

შენახვა და დაბრუნება

ანგარიშის დამატება

კატეგორია: ორგანიზაციის

ანგარიში: * 3110

ტიპი: პასიური

დასახელება: სატესტო

სტილი: ორგანიზაციის ანგარიში

მოკლე დასახელება:

კომენტარი:

მულტისავალუტო: ☒

გატარება კეთდება ნებისმიერ ვალუტაში. შედეგები მიიღება იმ ვალუტებში რაშიც ასევე შედეგი მიიღება ბაზურ ვალუტაში გადაყვანილი ყველა ვალუტაში.

მომწოდებელი

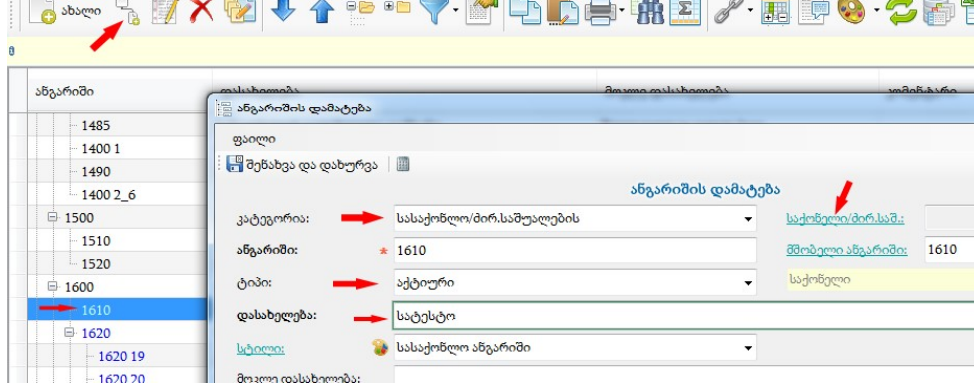
მომწოდებელი

მომწოდებელი

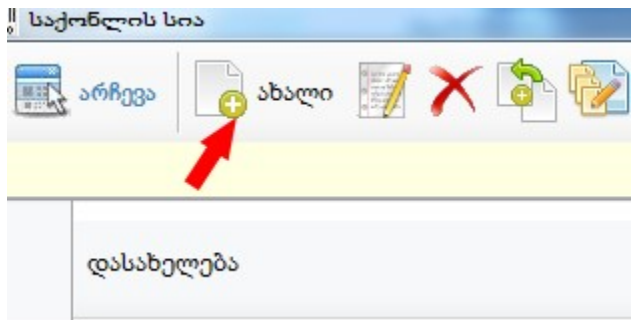
დანარჩენი ეტაპები ანალოგიურად კეთდება, როგორც მყიდველის შემთხვევაში.

5) განვიხილოთ საქონელი/ძირითადი საშუალება-ზე ანგარიშის გახსნის მაგალითი. მაგალითად 1610-ზე ქვეანგარიშის გახსნა, ამისთვის არის 2 მეთოდი.

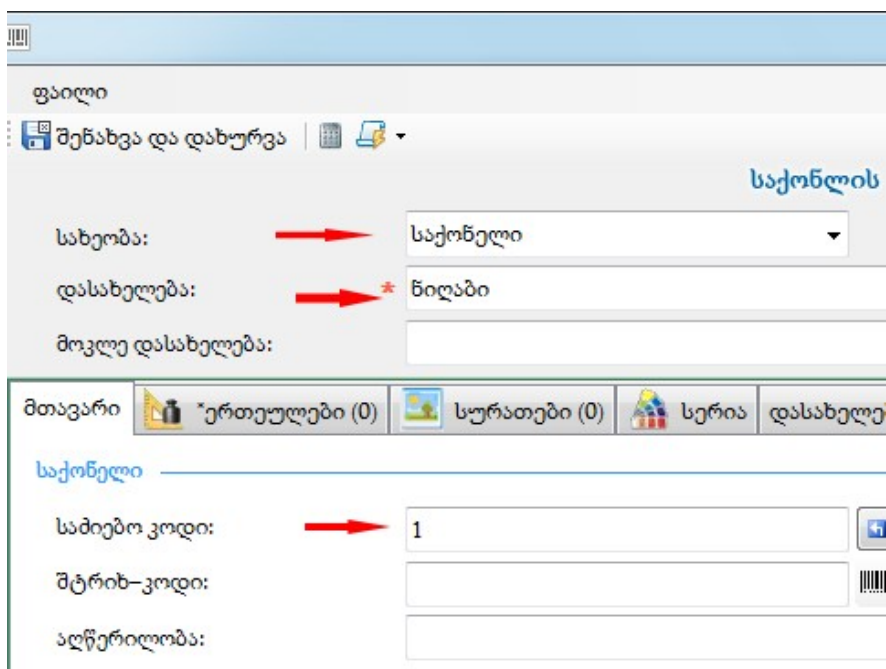
ა) ვდგებით 1610-ზე და ღილაკზე "შვილის დამატება" დაწკაპებით გამოსულ ეკრანზე კატეგორიაში ვირჩევთ საქონელს/ ძირითად საშუალებას, ვავსებთ შესაბამის ველებს და გავდივართ საქონლის ლინკზე:



შემდეგ ავირჩევთ საქონელს და გამოსულ ეკრანზე ვაწკაპებთ ახალს



ამის შემდეგ გამოსულ ეკრანზე ვავსებთ სურათზე მითითებულ ველებს და შენახვა/დახურვის ღილაკით ვინახავთ დამატებულ საქონელს:



ფაილი

შენახვა და დახურვა

საქონლის დამატება

სახეობა: საქონელი

დასახელება: წილაბი

მოკლე დასახელება:

მთავარი *ერთეულები (0) სურათები (0) სერია დასახელებები (0) თვისებები სხვა

ბირთადი ერთეული: ცალი

გაყიდვის ერთეული (ნაგულისხმევი):

შედნადების ერთეული:

ა/დაქტურის ერთეული:

ანალიზის ერთეული:

დაკავშირებული ერთეულები

აბალი

დაკავშირებული ერთეული მნიშვნელობა-დაკა მნიშვნელობა-მიკ კავშირი გასაყ ფასი

შემდეგ ავირჩევთ ახალ საქონელს

საქონლის სია

არჩევა

აბალი

არჩევა

დასახელება

გასაყიდი ფასი

წილაბი

და ამის შემდეგ გამოსულ ეკრანზე შევინახავთ შენახვის ღილაკით

ანგარიშის დამატება

ფაილი

შენახვა და დახურვა

ანგარიშის დამატება

კატ შენახვა და დახურვა Ctrl+S სასაქონლო/მიწ.საშუალებების საქონელი/მიწ.საშუალებების

ანგარიში: 1610 1 მშობელი ანგარიში: 1610

ტიპი: აქტიური საქონელი

დასახელება: წილაბი

სტილი: სასაქონლო ანგარიში

მოკლე დასახელება:

კომენტარი:

მულტისავალუტო: ☒

გატარება კეთდება ნებისმიერ ვალუტაში. შედეგები მიიღება იმ ვალუტებში ასევე შედეგი მიიღება ბაზურ ვალუტაში გადაყვანილი ყველა

თარიღები

სხვა

ახალი დამატებული საქონლის ანგარიში ასე აისახება ანგარიშთა სიაში:

1500	მოკლევადიანი სათამასუქო მოთხოვნებ
1510	მიღებული მოკლევადიანი თამასუქები
1520	მიღებული გრძელვად.თამასუქების მიმ
1600	სასაქონლო--მატერიალური მარაგი
1610	საქონელი
1610 1	წილაბი

ბ) ვდგებით მაგალითად 1610 1-ზე, (როგორც 1610-ის ბოლო ქვეანგარიშზე) ვაწკაპებთ ღილაკზე-ახალი, გამოსულ ეკრანზე ვავსებთ სურათზე მითითებულ ველებს, და ვაწკაპებთ ლინკზე-საქონელი/ძირითადი საშუალება.

და შემდეგ საქონელი/ძირითადი საშუალება-ამ ლინკზე შესვლისას ვირჩევთ მაგალითად საქონელს და ვამატებთ ახალს

შევავსებთ სურათზე მითითებულ ველებს და შევინახავთ ახალ საქონელს

ფაილი

შენახვა და დახურვა

სახეობა: საქონელი

დასახელება: აჯიკა

მოკლე დასახელება:

მთავარი *ერთეულები (0) სურათები (0) სერია დასახელებები (0)

მირითადი ერთეული: * ქვალი

გაყიდვის ერთეული (ნაგულისხმევი):

ამის შემდეგ გამოვა ეკრანი, სადაც ავირჩევთ ახალ საქონელს,

საქონლის სია

არჩევა ახალი

არჩევა	დასახელება	გასაყიდი ფასი	შ
	ჩილაბი		
	აჯიკა		

ამის შემდეგ კი გამოვა ეკრანი, სადაც შენახვა/დახურვის დიალოგით შევინახავთ

ანგარიშის დამატება

ფაილი

შენახვა და დახურვა

კატეგორია: საქონლო/მირ.საშუალებების

ანგარიში: * 1610 2

ტიპი: აქტიური

დასახელება: აჯიკა

სტილი: სასაქონლო ანგარიში

მოკლე დასახელება:

კომენტარი:

მულტისავალუტო: ☒

ანგარიშის დამატება

საქონელი/მირ.საშ.: აჯიკა

მშობელი ანგარიში: 1610

საქონელი

გატარება კეთდება ნებისმიერ ვალუტაში. შედეგები მიიღება იმ ვალუტებში რაშიც ასიაშ მოიჯი მიიღება ბაზოზრ ფალოო/რამი აპიანაფანილი დიოლო ფალოო

და ანგარიშების სიაში აისახება ეს ქვეანგარიში:

ანგარიში	დასახელება
1510	მიღებული მოკლევადიანი თამასუქები
1520	მიღებული გრძელვად.თამასუქების
1600	სასაქონლო-მატერიალური მარაგი
1610	საქონელი
1610 1	ზილაბი
1610 2	აჯიკა
1620	ზედღეული და მასალები
1630	დაუმთავრებელი წარმოება
1635	შუალედური ანგარიში
1640	მზა პროდუქცია
1690	სხვა სასაქონლო-მატერიალური მარა

6) განვიხილოთ თანამშრომლის ანგარიშის დამატების ოპერაცია.

ა) დავდგებით მაგალითად 3130-ზე, ვაწკაპებთ ღილაკს-შვილის დამატება, გამოსულ ეკრანზე კატეგორიაში უნდა ავირჩიოთ თანამშრომელი, შევავსოთ შესაბამისი ველები. შემდეგ ვაწკაპებთ თანამშრომლის ლინკზე:

ანგარიშის დამატება

ფაილი

შენახვა და დახურვა

ანგარიშის დამატება

კატეგორია: თანამშრომლის

ანგარიში: 3130

ტიპი: პასიური

დასახელება: სატესტო

სტილი:

მოკლე დასახელება:

კომენტარი:

მულტისავალუტო: ☒

თანამშრომელი

მშობელი ანგარიში:

გადასახდელი ხელფასი

გატარება კეთდება ნებისმიერ ვალუტაში. შედეგები მიიღება იმ ვალუტაში, რომელიც შედეგების მიღებაზეა დაყრდნობილი.

გამოსულ ეკრანზე უნდა ავირჩიოთ ახალი თანამშრომელი

თანამშრომლები

არჩევა

ახალი

დაბატება - Insert

სრული სახელი

სატაბელო ნომერი

დაბადების თარიღი

საცხოვრებელი ადგილი

პირადი ნომერი

კომენტარი

გამოვა ეკრანი, სადაც უნდა შეივსოს შესაბამისი ველები:

და შენახვა/დახურვის ღილაკით შევინახავთ ახალ დამატებულ თანამშრომელს.

შემდეგ ავირჩევთ ახალ დამატებულ თანამშრომელს მითითებული ღილაკით

სრული სახელი	სატაბელო ნომერი	დაბადების თარიღი	საცხი ადგილი
ზაზა ბალახაძე			

და გამოსულ ეკრანზე შენახვა/დახურვის ღილაკს ვაწკაპებთ.

ანგარიშის დამატება

ფაილი

შენახვა და დაბურვა

კატეგორია: შენახვა და დაბურვა Ctrl+S

ანგარიში: 3130 1

ტიპი: პასიური

დასახელება: ზაზა ბალახაძე

სტილი:

მოკლე დასახელება:

კომენტარი:

მულტისავალუტო: ☒

ანგარიშის დამატება

თანამშრომელი: ზაზა ბალახაძე

მშობელი ანგარიში: 3130

გადასახდელი ხელფასები

გატარება კეთდება ნებისმიერ ვალუტაში. შედეგები მიიღება იმ ვალუტებში რაშიც გაკეთდა ასევე შედეგი მიიღება ბაზურ ვალუტაში გადაყვანილი ყველა ვალუტა კურსით

თარიღები

სხვა

შედეგად გამოჩნდება ახალი დამატებული თანამშრომლის ანგარიში ანგარიშების სიაში

2010	დღისგან მისთვის პასიური დღისგან
2620	კონცესიების ამორტიზაცია
2630	პატენტების ამორტიზაცია
2640	გუდვილის ამორტიზაცია
2690	სხვა არამატერიალური აქტივების ამორტიზაცია
3000	მიმდინარე ვალდებულებები
3100	მოკლევადიანი ვალდებულებები
3110	მოწ.და მომსახ.წარმოქმნილი ვალდებულებები
3120	მიღებული ავანსები
3130	გადასახდელი ხელფასები
3130 1	ზაზა ბალახაძე
3131	პიროვნებაზე გადასახდელი მომსახურების ანაზღაურ
3140	როიალტი
3150	საკომისიო გადასახდელები
3160	ვალდებულებები საწარმოს პერსონალის წინაშე
3170	ვალდებულებები მეკავშირე საწ-ების წინაშე
3190	სხვა მოკლევადიანი ვალდებულებები

ბ)ან დავდებით 3130 1-ზე, ვაწკაპებთ ახალს და გამოსულ ეკრანზე ვირჩევთ დილაქს-ახალი

ახალი

თანამშრომლები

არჩევა

აქტივობა - Insert

სრული სახელი	სატაბელო ნომერი	დაბადების თარიღი	საცხოვრებელი ადგილი	პირადი ნომერი
ზაზა ბალახაძე				

შემდეგ ვაძვსებთ ახალი თანამშრომლის მონაცემებს სურათზე მითითებულ ველებში და შენახვის დილაკით ვინახავთ ახალ თანამშრომელს.

თანამშრომელი

ფაილი

შენახვა და დახურვა

თანამშრომლის დამატება

მთავარი სხვა შენახვა და დახურვა Ctrl+S ექვევითები თვისებები

სრული სახელი (სახელი გვარი): * ლევან ჩაჩანიძე

პირადი ნომერი:

სახელი:

გვარი:

სრული სახელი (eng):

სქესი: მამრობითი

მეტსახელი:

სამიუბო კოდი: 2

მოქმედი

თანამშრომლის ჯგუფი:

დეპარტამენტი:

თანამდებობა:

საწყობი: მთ.საწყობი

დამატებითი ინფორმაცია:

ამის შემდეგ გამოსულ ეკრანზე ვირჩევთ ახალ თანამშრომელს

თანამშრომლები

არჩევა

ახალი

სრული სახელი

სატაბელო ნომერი

დაბადების თარიღი

საცხოვრებელ ადგილი

ზაზა ბალახაძე

ლევან ჩაჩანიძე

და შემდეგ გამოსულ ეკრანზე შევინახავთ შენახვის დილაკით

ანგარიშის დამატება

ფაილი

შენახვა და დაბურვა

ანგარიშის დამატება

პანელი: შენახვა და დაბურვა Ctrl+S

ანგარიში: * 3130 2

ტიპი: პასიური

დასახელება: ლევან ჩაჩანიძე

სტილი:

მოკლე დასახელება:

კომენტარი:

მულტისავალუტო: ☒

გატარება კეთდება ნებისმიერ ვალუტაში. შედეგები მიიღება იმ ვალუტებში რამდენად გასცემა შედეგი მიიღება ბაზურ ვალუტაში გადაყვანილი ყველა ვალუტა.

თარიღები

ანგარიშის გახსნა: ☒ 08.05.2020 21:30:00

ბალანსგარეშე: ☐

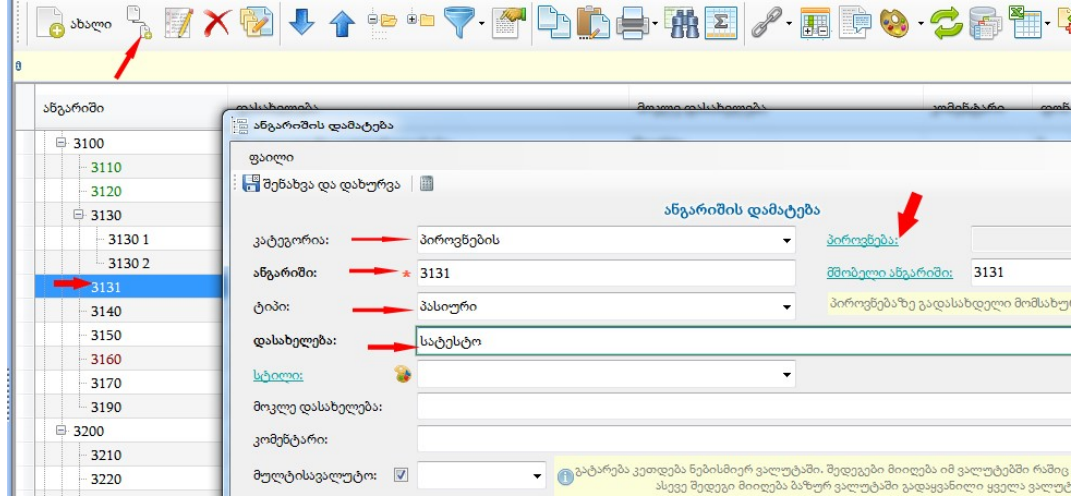
გადაფასებადი: ☒

ანგარიშების სიაში ასე გამოჩნდება ახალი თანამშრომლის ანგარიში:

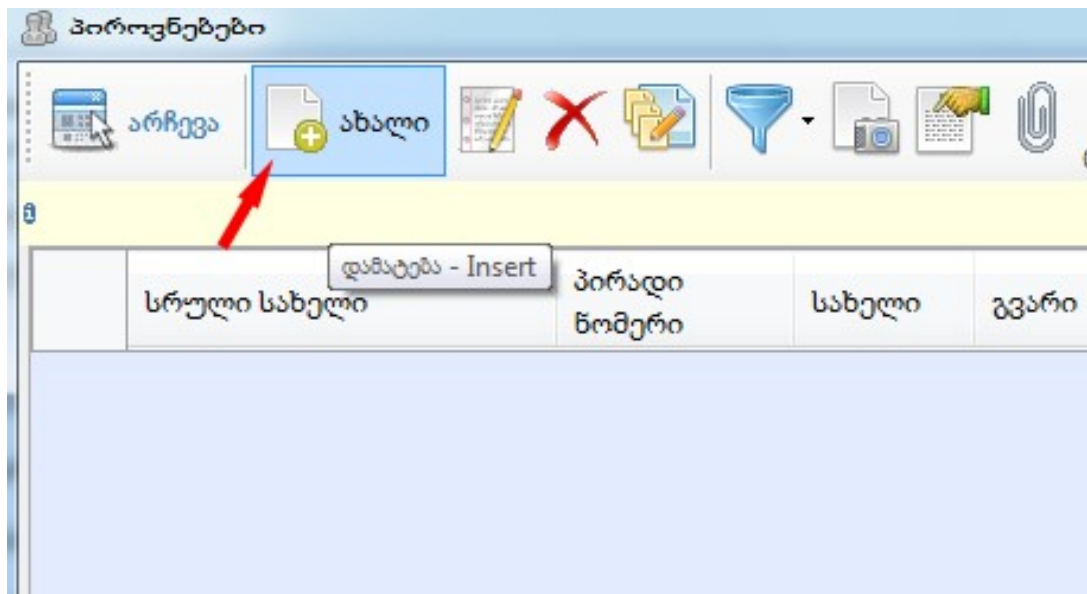
ანგარიში	დასახელება	მნიშვნელობა
3100	მოკლევადიანი ვალდებულებები	Pay
3110	მოწ. და მომსახ. წარმოქმნილი ვალდებულებები	Acc
3120	მიღებული ავანსები	Adv
3130	გადასახდელი ხელფასები	Wa
3130 1	ზაზა ბალახაძე	
3130 2	ლევან ჩაჩანიძე	
3131	პიროვნებაზე გადასახდელი მომსახურების ანაზღაურება	
3140	როიალტი	Roy
3150	საკომისიო გადასახდელები	Lial
3160	ვალდებულებები საწარმოს პერსონალის წინაშე	No
3170	ვალდებულებები მეკავშირე საწ-ების წინაშე	Pay
3190	სხვა მოკლევადიანი ვალდებულებები	Orh
3200	მოკლევადიანი სესხები	Sho

7) განვიხილოთ პიროვნების ანგარიშის დამატების ოპერაცია.

ა) ვდგებით მაგალითად 3131 -ზე, შვილის დამატების ლილაკით გამოვა ფანჯარა, სადაც ვავსებთ სურათზე მითითებულ ველებს, კატეგორიაში ავირჩევთ პიროვნებას და პიროვნების ლინკზე დავაწკაპებთ



ამის შემდეგ გამოვა ეკრანი, სადაც ვირჩევთ ახალს



შემდეგ გამოსულ ეკრანზე ვავსებთ სურათზე მითითებულ ველებს და შენახვის ღილაკით ვინახავთ

პიროვნება

ფაილი

შენახვა და დახურვა

პიროვნების დამატება

მთავარი **შენახვა და დახურვა Ctrl+S** **წაკორექტირება** **თვისებები**

სრული სახელი (სახელი გვარი): * **დავით არაბული**

პირადი ნომერი:

სახელი:

გვარი:

სქესი: **მამრობითი**

მეტსახელი:

სამიუბო კოდი:

☒ მოქმედი

დაბადების თარიღი:

საცხოვრებელი ადგილი:

დამატებითი ინფორმაცია:

შემდეგ ავირჩევთ ახალ პიროვნებას

პიროვნებები

არჩევა **ახალი** (0)

	სრული სახელი	პირადი ნომერი	სახელი	გვარი	მეტსახელი
	დავით არაბული				

და შენახვა/დახურვის დილაკით შევინახავთ

ანგარიშის დამატება

შენახვა და დაბრუნება Ctrl+S

პროგრამის პარამეტრები

ანგარიში: * 3131 1

ტიპი: პასიური

დასახელება: დავით არაბული

სტატუსი:

მოკლე დასახელება:

კომენტარი:

მულტისავალუტო: ☒

გატარება კეთდება ნებისმიერ ვალუტაში. შედეგები მიიღება იმ ვალუტებში რაშიც გაკეთდა ასევე შედეგი მიიღება ბაზურ ვალუტაში გადაყვანილი ყველა ვალუტა კურსით.

ანგარიშების სიაში დავატა ახალი პროგრამების საბუღალტრო ანგარიში:

ანგარიში	დასახელება
3130 1	ზაზა ბალახაძე
3130 2	ლევან ჩაჩანიძე
3131	პროგრამაზე გადასახდელი მომსახურების ანგარიშები
3131 1	დავით არაბული
3140	როიალტი
3150	საკომისიო გადასახდელები
3160	ვალდებულებები საწარმოს პერსონალის მიმართ
3170	ვალდებულებები მეკავშირე საწ-ების მიმართ

ბ) ვდგებით 3131 1-ზე, როგორც 3131 -ის ბოლო ქვეანგარიშზე, ვაწკაპებთ ღილაკს-ახალი და გამოსულ ეკრანზედაც ვირჩევთ ღილაკს -ახალი

ახალი

პროგრამები

არჩევა

დამატება - Insert

სრული სახელი

პირობითი ნომერი

სახელი

დავით არაბული

შემდეგ გამოსულ ეკრანზე ვავსებთ ახალი პროგრამების მონაცემებს და შენახვის ღილაკით ვინახავთ

ანგარიშის დამატება

ფაილი

შენახვა და დაბრუნება

ანგარიშის დამატება

კატეგორია: პიროვნების

ანგარიში: 3131 2

ტიპი: პასიური

დასახელება: მალხაზ დგებუაძე

სტატუსი:

მოკლე დასახელება:

კომენტარი:

მულტისავალუტო: ☒

გატარება კეთდება ნებისმიერ ვალუტაში. შედეგები მიიღება იმ ვალუტებში რაშიც გაკეთდა ასევე შედეგი მიიღება ბაზურ ვალუტაში გადაყვანილი ყველა ვალუტა კურს

თარიღები: სხვა

ანგარიშების სიაში ასე აისახება დამატებული პიროვნების საბუღალტრო ანგარიში:

ანგარიში	დასახელება	მოკლე
3100	მოკლევადიანი ვალდებულებები	Payables
3110	მოწ. და მომსახ.წარმოქმნილი ვალდებულებები	Accounts
3120	მიღებული ავანსები	Advance
3130	გადასახდელი ხელფასები	Wages an
3130 1	ზაზა ბალახაძე	
3130 2	ლევან ჩაჩანიძე	
3131	პიროვნებაზე გადასახდელი მომსახურების ანაზღაურება	
3131 1	დავით არაბული	
3131 2	მალხაზ დგებუაძე	
3140	როიალტი	Royalty
3150	საკომისიო გადასახდელები	Liability f
3160	ვალდებულებები საწარმოს პერსონალის წინაშე	Non-wag
3170	ვალდებულებები მეკავშირე საწ-ების წინაშე	Payables
3190	სხვა მოკლევადიანი ვალდებულებები	Other shc
3200	მოკლევადიანი სესხები	Short-Ter
3210	მოკლევადიანი სესხები	Short-ter

2)თუ გვინდა ახალგახსნილი ანგარიშის მდებარეობის შეცვლა, შეგვიძლია სურათზე მითითებული ისრებით ამის გაკეთება:

ანგარიში	დასახელება	მოკლე დასახელება
1000	მიმდინარე აქტივები	Current assets
1100	წაღდი ფული სალაროში	Cash on Hand
1110	წაღდი ფული ეროვნულ ვალუტაში	Cash on hand national currency
1110 1	მთ.სალარო	
1120	წაღდი ფული უცხოურ ვალუტაში	Cash on hand foreign currency
1200	ფული საბანკო ანგარიშებზე	Cash in Bank
1210	ეროვნული ვალუტა რეზიდენტ ბანკში	Bank - national currency (resident banks)
1210 1	356820-2 სს "თიბისი ბანკი"	
1220	უცხოური ვალუტა რეზიდენტ ბანკში	Bank - foreign currency (resident banks)
1230	უცხოური ვალუტა არარეზიდენტ ბანკში	International Bank-foreign currency
1291		
1290	ფული სხვა საბანკო ანგარიშებზე	Cash on other bank account
1300	მოკლევადიანი ინვესტიციები	Short - term investments
1310	მოკლევად.ინვესტ.საწარმ.ფასიან ქაღალდებში	Marketable securities
1320	მოკლევად. ინვესტიც.საბ.ფასიან ქაღალდებში	Government securities
1330	გრძელვად. ინვესტიციების მიმდინარე ნაწილი	Current portion of long-term investments
1390	სხვა მოკლევადიანი ინვესტიციები	Other short - term investments

3) როდესაც ანგარიშის კორექტირება გვინდა, მაგალითად მისი მშობელი ანგარიშის შეცვლა, ვდგებით ანგარიშზე და კორექტირების ღილაკზე დაჭერით გამოვა ეკრანი, სადაც შესაძლებელია როგორც ანგარიშის ნომრის, ასევე მშობელი ანგარიშის შეცვლა და შემდგომ მისი შენახვა:

ანგარიშის კორექტირება

ანგარიში: 1391

დასახელება: აქტიური

დასახელება: პირველი დონის ანგარიში

მოკლე დასახელება:

კომენტარი:

მულტისავალუტო: ☒

გატარება კეთდება წესისმიერ ვალუტაში. შედეგები მიიღება იმ ვალუტებში რაშიც გაკეთდება; ასევე შედეგი მიიღება ბაზურ ვალუტაში გადაყვანილი ყველა ვალუტა კურსით.

თარიღები

ანგარიშის გახსნა: 28.04.2020 16:21:0

ანგარიშის დახურვა: 28.04.2020 16:33:1

სხვა

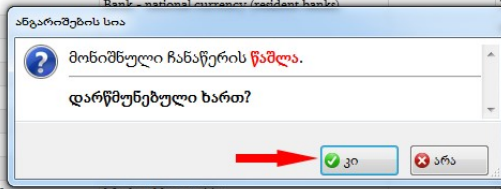
ბალანსგარეშე: ☐

გადაფასებადი: ☒

დაუფასოვითი ნაშთი: ☒

თუ გვინდა ანგარიშის წაშლა, ვდგებით ანგარიშზე და ვაწკაპებთ წაშლის ღილაკს:

ანგარიში	დასახელება	მოკლე დასახელება	კომენტარი	დონ
1000	მიმდინარე აქტივები	Current assets		1
1100	ნაღდი ფული სალაროში	Cash on Hand		2
1110	ნაღდი ფული ეროვნულ ვალუტაში	Cash on hand national currency		3
1110 1	მთ.სალარო			4
1120	ნაღდი ფული უცხოურ ვალუტაში	Cash on hand foreign currency		3
1200	ფული საბანკო ანგარიშებზე	Cash in Bank		2
1210	ეროვნული ვალუტა რეზიდენტ ბანკში	Bank - national currency (resident banks)		2
1210 1	356820-2 სს "თიბისი ბანკი"			2
1210 2				2
1220	უცხოური ვალუტა რეზიდენტ ბანკში			2
1230	უცხოური ვალუტა არარეზიდენტ ბანკში			2
1291				2
1290	ფული სხვა საბანკო ანგარიშებზე			2
1300	მოკლევადიანი ინვესტიციები	Marketable securities		3
1310	მოკლევად.ინვესტ.საწარმ.ფასიან ქაღალდებში	Government securities		3
1320	მოკლევად. ინვესტიც.საბ.ფასიან ქაღალდებში			3
1330	გრძელვად. ინვესტიციების მიმდინარე ნაწილი	Current portion of long-term investments		3
1390	სხვა მოკლევადიანი ინვესტიციები	Other short - term investments		3



6) როდესაც გვინდა კონკრეტული ანგარიშის მოძებნა, ვდგებით ანგარიშების სიაში რომელიმე ანგარიშზე და აკრეფთ იმ ანგარიშის ნომერს, რომელსაც ვეძებთ:

1290	ფული სხვა საბანკო ანგარიშებზე
1300	მოკლევადიანი ინვესტიციები
1310	მოკლევად.ინვესტ.საწარმ.ფასიან ქაღალდებში
1320	მოკლევად. ინვესტიც.საბ.ფასიან ქაღალდებში
1330	გრძელვად. ინვესტიციების მიმდინარე ნაწილი
1340	სატესტო
1390	სხვა მოკლევადიანი ინვესტიციები
1400	მოკლევადიანი მოთხოვნები
1410	მოთხოვნები მიწოდებიდან და მომსახურებიდან
1410	ს ვერა
1410 2	საბილი
1415	საეჭვო მოთხოვნების კორექტირება
1420	მოთხოვნები მეკავშირე საწარმოს მიმართ
1430	მოთხოვნები საწარმოს პერსონალის მიმართ
1432	თანამშრომლის დაზღვევები

ან ვდგებით რომელიმე ანგარიშზე, შემდეგ ძიების ღილაკით გამოსულ ეკრანზე ჩავწერთ იმ ანგარიშის ნომერს, რომელსაც ვეძებთ:

ანგარიში	დასახელება	მოკლე დასახელება	კომენტარი	დონ	ტიპი
1000	მიმდინარე აქტივები	Current assets		1	აქტიურ
1100	ნაღდი ფული სალაროში	Cash on Hand		2	აქტიურ
1110	ნაღდი ფული ეროვნულ ვალუტაში	Cash on hand national currency		3	აქტიურ
1110 1	მთ.სალარო			4	აქტიურ
1120	ნაღდი ფული უცხოურ ვალუტაში			3	აქტიურ
1200	ფული საბანკო ანგარიშებზე			2	აქტიურ
1210	ეროვნული ვალუტა რეზიდენტ ბანკში			2	აქტიურ
1210 1	356820-2 სს "თიბისი ბანკი"			2	აქტიურ
1220	უცხოური ვალუტა რეზიდენტ ბანკში			2	აქტიურ
1230	უცხოური ვალუტა არარეზიდენტ ბანკში			2	აქტიურ
1291				2	აქტიურ
1290	ფული სხვა საბანკო ანგარიშებზე			2	აქტიურ
1300	მოკლევადიანი ინვესტიციები			3	აქტიურ
1310	მოკლევად.ინვესტ.საწარმ.ფასიან ქაღალდებში			3	აქტიურ
1320	მოკლევად. ინვესტიც.საბ.ფასიან ქაღალდებში			3	აქტიურ
1330	გრძელვად. ინვესტიციების მიმდინარე ნაწილი			3	აქტიურ
1390	სხვა მოკლევადიანი ინვესტიციები	Other short - term investments		3	აქტიურ
1391				3	აქტიურ

